



AP-HP.
Université
Paris-Saclay

*CATALOGUE DES EXAMENS
ET
MANUEL DE PRÉLÈVEMENTS*

Manuel utilisateur VISKALI

Amboise Paré et Raymond Poincaré

IO-LAB-PRE-DI-013_V01

Accréditation selon la norme NF EN ISO 15189

(n°8-3405, liste des sites et portées d'accréditation disponibles sur www.cofrac.fr)

Introduction

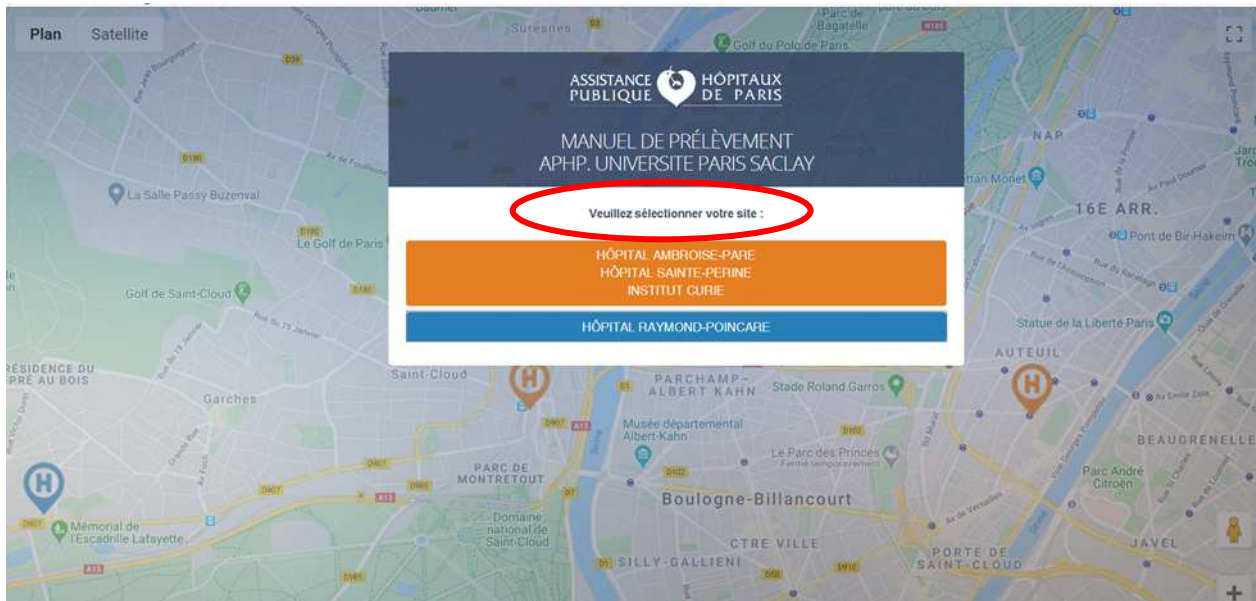
Ce document est le manuel utilisateur de l'application « Manuel de prélèvement » éditée par la société VISKALI. Cette application regroupe le manuel de prélèvement et le catalogue des analyses.

Il s'agit d'une application Web, compatible avec l'ensemble des navigateurs disponibles.

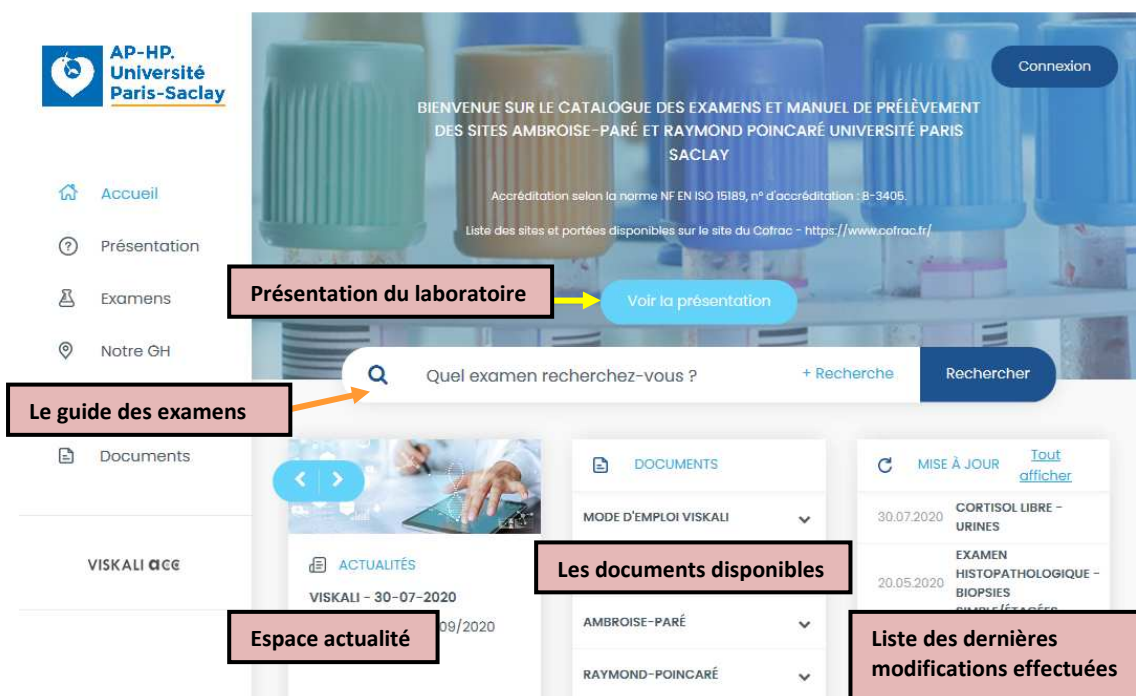
Si l'affichage est imparfait, vérifiez que votre navigateur est à jour.

Prise en main

Url de l'application : <https://hupifo.manuelprelevement.fr>



La page d'accueil



LES DIFFERENTS ESPACES DE LA PAGE D'ACCUEIL :

✓ Voir la présentation


Ce chapitre présente nos laboratoires



✓ Les documents




Permet l'accès à des documents utiles pour les préleveurs.

Ces documents peuvent être classés dans différents dossiers, en fonction de la thématique.

 DOCUMENTS
MODE D'EMPLOI VISKALI
PRE-ANALYTIQUE
AMBROISE-PARÉ
RAYMOND-POINCARÉ

Pour accéder aux documents, il suffit de cliquer sur le titre du document.

Pour ouvrir un dossier cliquez sur l'icône ▼

MODE D'EMPLOI VISKALI	▼
PRE-ANALYTIQUE	▼
AMBROISE-PARÉ	▲
— Acheminement des prélèvements	▲
<div>  Circuit des prélèvements APR </div>	
<div>  Circuit des prélèvements SPR </div>	
<div>  Circuit des prélèvements CURIE </div>	
— Anatomie et cytologie pathologiques	▼

✓ Espace actualités

Il est composé d'informations importantes/urgentes que le laboratoire souhaite mettre à disposition des utilisateurs (arrêt d'une analyse, changement de contenant,...)



ACTUALITÉS

Analyses externalisées - 30-07-2020

Les fiches des analyses externalisées à l'HEGP seront bientôt disponibles

Pour faire défiler les actualités, il suffit de cliquer sur les boutons

✓ Accès aux mises à jour

Cliquez sur un examen de la liste

MISE À JOUR		Tout afficher
30.07.2020	CORTISOL LIBRE - URINES	
20.05.2020	EXAMEN HISTOPATHOLOGIQUE - BIOPSIES SIMPLE/ÉTAGÉES	

La fiche s'ouvre et en dépliant le bandeau vert, vous pouvez consulter les dernières modifications apportées à l'examen

Afficher les dernières modifications apportées à l'examen

Date et Heure	Action	Champ Modifié	Nouvelle valeur
20/05/2020 11:51:20	Modification	Document d'aide à la prescription	Mode opératoire Biopsies réalisées sous contrôle d'imagerie[1] https://rupifo.manualprelevement.fr/DocumentNew.aspx?IdDoc=14313&


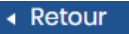
EXAMEN

Libellé de l'examen	EXAMEN HISTOPATHOLOGIQUE - BIOPSIES SIMPLE/ÉTAGÉES
---------------------	--

CONDITIONS DE PRÉLÈVEMENT

Nature de prélèvement	Biopsie
-----------------------	---------

✓ Accès à la page d'accueil

Pour revenir sur la page d'accueil, il suffit de cliquer sur  Accueil ou cliquez sur le bouton 

RECHERCHER UN EXAMEN

✓ Le bandeau de recherche

Effectuez votre recherche en saisissant le nom complet ou les premières lettres de l'examen recherché dans la barre puis cliquez sur « Rechercher »



Viskali fait ensuite des propositions en fonction de la liste des examens correspondant à la chaîne de caractères saisie

La **Recherche avancée** affiche les critères supplémentaires définis par le laboratoire. Elle peut être utile pour sélectionner plusieurs analyses en une seule fois (ex : toutes analyses faites en biochimie à Cochin, toutes analyses faites en hématologie à APR, ...)

*NB : Les filtres de la **Recherche avancée** sont sauvegardés, vous pouvez soit les enlever en cliquant sur la croix soit **Effacer tous les filtres***


✓ Rechercher un examen

Vous accéderez facilement aux informations dont vous avez besoin.

Les logos associés aux examens vous permettent de visualiser immédiatement des informations « clefs ». Passez la souris dessus afin d'afficher les infos bulles.



Pour ouvrir une fiche en accès rapide cliquez sur la flèche  ou cliquer sur l'intitulé de l'analyse



AP-HP.
Université
Paris-Saclay

Retour

CÉROÏDE LIPOFUSCINOSE NEURONALE (CLNI) : ETUDE GÉNÉTIQUE

Révisé le 08/07/2020 17:28:02

Connexion

Accueil

Présentation

Examens

Notre GH

Actualités

Documents

VISKALI

CONDITIONS PARTICULIÈRES D'ENVOI POUR LE GH HUIFIO

LIENS / DOCUMENTS

EXAMEN

CONSERVATION ET TRANSPORT (INFORMATIONS POUR LE PRELEVEUR)

CONDITIONS DE PRÉLÈVEMENT

ANALYTIQUE / POST ANALYTIQUE

EXT

CONDITIONS PARTICULIÈRES D'ENVOI POUR LE GH HUIFIO

Couleur du sachet de transport

Orange pour le site Ambroise Paré

Translucide pour le site Raymond Poincaré

Contenant

x1 Tube EDTA - bouchon violet

Feuille/formulaire de demande

IO-OTA-PRE-FM-008_DEMANDE_D'EXAMEN_A_EXTERNALISER_HORS_APR
IO-LRR-PRE-FM-001_DEMANDE_D'EXAMEN_A_EXTERNALISER_HORS_RPC

LIENS / DOCUMENTS

Feuille/formulaire de demande

Feuille de demande BMP S3

Feuille de consentement si requis

Feuille de consentement Génétique moléculaire

EXAMEN

Libellé de l'examen

CÉROÏDE LIPOFUSCINOSE NEURONALE (CLNI) : ETUDE GÉNÉTIQUE

Code APHP

10000004291

Groupeement Hospitalier

AP-HP. CENTRE - UNIVERSITÉ DE PARIS

Hôpital

HÔPITAL UNIVERSITAIRE NECKER-ENFANTS MALADES

Laboratoire/Service exécutant

NECKER - BIOCHIMIE MÉTABOLOMIQUE ET PROTÉOMIQUE (BMP)

Réception (lieu, horaires, jours)

Bâtiment LAVOISIER 4ème étage
Ouverture: du lundi au vendredi de 8h30 à 17h00, fermé week-end et jours fériés

Renseignements cliniques ou thérapeutiques

Les renseignements cliniques concernant le patient doivent IMPÉRATIVEMENT accompagner les prélèvements

Réalisable pour les établissements externes

Oui

Consentement du Patient requis

Oui

CONSERVATION ET TRANSPORT (INFORMATIONS POUR LE PRELEVEUR)

Délai/température d'acheminement du prélèvement au laboratoire

Acheminement dans un délai < 48h entre 15-25°C

CONDITIONS DE PRÉLÈVEMENT

Nature de prélèvement

Sang

Contenant

x1 Tube EDTA - bouchon violet

Volume du contenant

10 mL

ANALYTIQUE / POST ANALYTIQUE

Méthode analytique

Séquençage direct après PCR

Délai de rendu

6 mois à 1 an

Information sur la cotation

Code cotation N908 x 4 (BHN570 x 4) ou N350 (BHN 3270)